

中原大學 課程綱要與教學計畫 系統

操作說明

目錄

- ◆ 教師身分說明
- ◆ 登入系統
- ◆ 複製中英文課綱功能
- ◆ 新增中文課綱說明
- ◆ 新增英文課綱說明

教師身分說明

教師身分登入課綱系統權限認定

- 首次聘任之新聘教師，須於2月1日或8月1日起聘後，才能填寫課程大綱
- 再聘或續聘之教師，請使用歷史人事帳密登入

聘任別	定義	人事資料與開課系統之串接(現況)	完成聘任
新聘	第一次聘任	第1學期起聘者，於8月1日前(第2學期於2月1日)完成聘任程序校長核定者，人事室建置資料始有人事代碼，學系告知課註組在開課系統鍵入人事代碼，連動至開課查詢系統可查詢到該教師。	經三級教評，校長核定即完成聘任程序。
再聘	曾離職再聘	曾中斷後再聘任之教師，但有人事代碼，學系開課時可輸入人事代碼，連動至開課查詢系統可查詢到該教師。	
續聘	每學期都聘任	兼任教師學校1學期1聘，但有人事代碼，學系開課時可輸入人事代碼，連動至開課查詢系統可查詢到該教師。	

登入系統

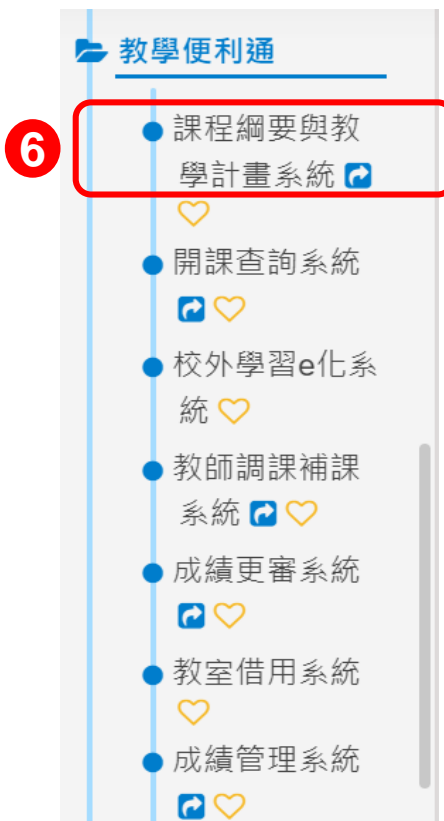
課綱系統路徑(1/2)

- 路徑一: 中原首頁
→ i-touch → 教務處
→ 課程綱要與
教學計畫系統



課網系統路徑(2/2)

■ 路徑二: 中原首頁
→ i-touch → 登入
i-touch 帳號 → 教
學 → 教學網站 → 課
教學便利通 → 課
網系統



登入課綱系統(1/2)

■輸入i-touch帳號 登入

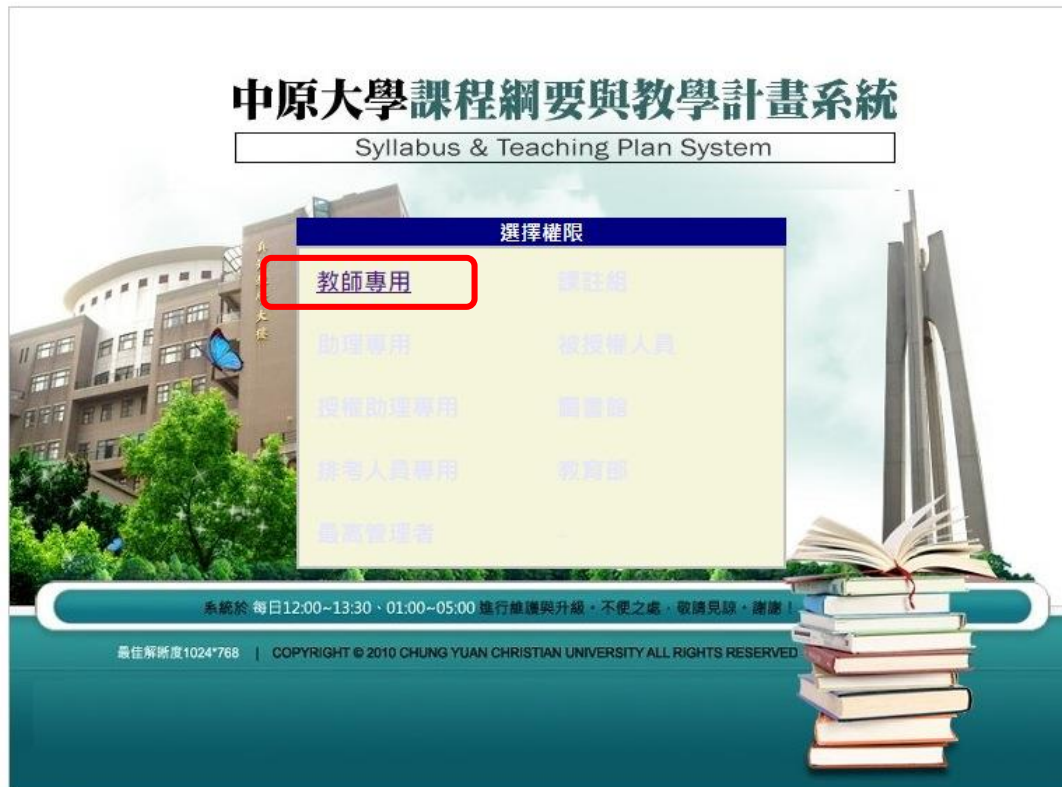
■新進教師(無歷史 人事帳號者)請於 起聘日之後(2/1 或8/1) 再登入系 統填寫



登入課綱系統(2/2)

■重設 itouch 帳號密碼，請洽人事室蕭婉玲小姐(分機2326)

■選擇身分：教師專用



複製中英文課綱功能

課綱編輯 複製功能

- 若課程前學年(期)有歷史課綱資料，可於課綱編輯頁面選用「複製」課綱功能，匯入全部課綱資料。(教師及助理均可使用)

課程代碼	課程名稱	開課班級	學分-修別-性質-鐘點	操作					課程教學目標	成果導向之課程設計	課程綱要及進度	評量矩陣	教科書目清單	集中排考登記	評等
MI999r	決策支援研究	資管碩專一	3/選修/半/3						✓	✓	✓	✓	✓	■	☆☆
MI392G	生產管理資訊系統	資管三甲	3/選修/半/3						✓	✓	✓	✓	✓	✓	☆☆
MI311H	資訊管理專題(一)	資管三乙	2/必修/半/1						✓	✓	✓	✓	✓	✓	☆☆
MI438L	決策支援與商業智慧	資管四甲	3/選修/半/3						✓	✓	✓	✓	✓	✓	☆☆
SS098D	讓數字說話的統計學	暑修(大)	1/選修/半/1						✓	✓	✓	✓	✓	■	☆☆
SS050D	統計學(二)	暑修(大)	3/必修/半/3						✓	✓	✓	✓	✓	■	☆☆

複製功能-教師畫面

- 選擇欲複製的學年期及課程名稱
- 預覽課程及選擇語系
- 選擇「確定複製」
- 完成後按「回到課程列表」

第一步 - 選擇欲複製的學年期及課程名稱

選擇學年: 1111 1

課程代碼	課程名稱	請選擇
AC106A	企業的故事書-會計學	<input type="radio"/>
MI540R	決策支援研究	<input type="radio"/>
MI104B	讓數字說話的統計學	<input type="radio"/>
MI276D	統計學(一)	<input checked="" type="radio"/> 2
MI049E	統計學(一)	<input type="radio"/>
MI418M	資訊管理專題(二)	<input type="radio"/>

[回課程列表](#)

第二步 - 預覽課程及選擇語系

複製來源學年期: 1102 預覽 3

課程代碼: SS050D
課程名稱: 統計學(二)
開課班級: 暑修(大)
學分: 3學分
必 / 選修別: 必修

選擇欲複製語系: 全部 4

- 全部
- 中文
- 英文

第三步 - 複製

目標課程			
學年	語系	課程代碼	課程名稱
1102	全部	SS050D	統計學(二)

確定複製 5 回課程列表 6

複製功能-學系助理畫面

- 選擇欲複製的學年期及課程名稱：
選擇講師、學年期、課程
- 預覽課程及選擇語系
- 選擇「確定複製」
- 完成後按「回到課程列表」

第一步 - 選擇欲複製的學年期及課程名稱

選擇講師：鍾財王 選擇學年：1111

課程代碼	課程名稱	請選擇
CH31	單元操作與輸送現象(三)	<input type="radio"/>
CH30	生物資源與永續能源	<input type="radio"/>
CH76	專題研究(C)	<input type="radio"/>
CH90	化學工程實驗(三)	<input checked="" type="radio"/>

回課程列表

第二步 - 預覽課程及選擇語系

複製來源學年期：1102

課程代碼：SS007D

課程名稱：單元操作與輸送現象(二)

開課班級：暑修(大)

學分：3學分

必 / 選修別：必修

選擇欲複製語系：全部

預覽

第三步 - 複製

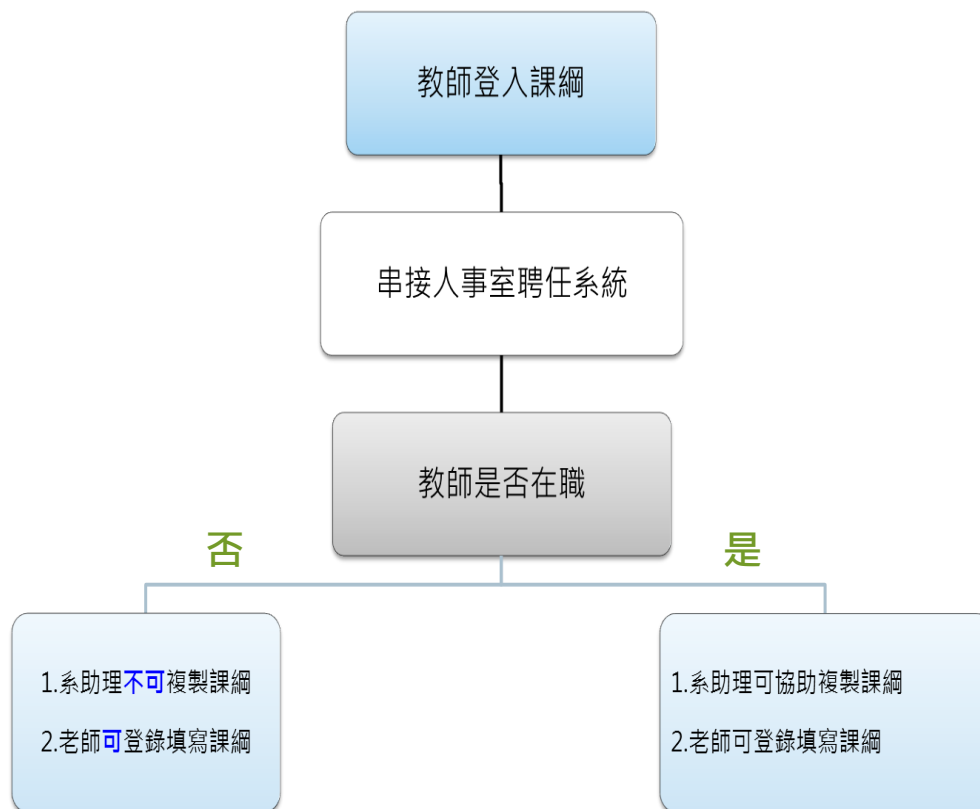
學年	語系	課程代碼	課程名稱
1102	全部	SS203D	工程數學(二)

確定複製

回課程列表

複製功能-教師身分認定

- 「複製課綱」功能其他說明：教師及助理均可使用，但填寫課綱時間若教師非在職身分，助理將無法協助教師複製課綱，非在職教師可使用歷史帳密登入課綱填寫



新增中文課綱說明





新增課綱項目(中英文皆須填寫)

- 課程教學目標
- 成果導向之課程設計
- 課程綱要及進度
- 評量矩陣
- 教科書書目清單

中文課網新增頁面

■ 進入編輯課網頁面，點選課程列表之「新增」填寫課網內容

課程代碼	課程名稱	開課班級	學分-修別-性質-鐘點	操作					課程教學目標	成果導向之課程設計	課程綱要及進度	評量矩陣	教科書目清單	集中排考登記	評等
AC106A	企業的故事書-會計學	會計一甲	1/選修/半/0						×	×	×	×	×	×	-
MI540R	決策支援研究	資管碩一	3/選修/半/3						×	×	×	×	×		
MI104B	讓數字說話的統計學	資管一乙	1/選修/半/1						×	×	×	×	×	×	-
MI276D	統計學(一)	資管二甲	3/必修/半/3						×	×	×	×	×	×	-
MI049E	統計學(一)	資管二乙	3/必修/半/3						×	×	×	×	×	×	-
MI418M	資訊管理專題(二)	資管四乙	2/必修/半/0.5						×	×	×	×	×	×	-

備註:  校特優  院特優  系特優  完成  未完成  未列入評等, 『評等作業時間於學生選課前實施』

課程教學目標

- 選擇課程教學目標頁面
- 請填寫空白欄位部分
- 填寫完按上方或下方「儲存」鍵

h 1 課程教學目標 成果導向之課程設計 課程綱要及進度 評量矩陣 教科書書目清單

— 中原大學 資管碩一 1111 決策支援研究 —

請隨時儲存目前工作 2

課程代碼	MI540R	授課教師	皮世明
課程名稱	決策支援研究	開課班級	資管碩一
學分	3	必 / 選修別	選修
全/半學年	半學年	選課備註	
授課性質	一般	授課語言	中文
人數上限	20	開課時數	3
上課地點/時間	資管104/2-234	學前科目或能力需求	<input type="text"/>
教學助理(TA)	<input type="text"/>	課業請益時間(※必填)	<input type="text"/>

成果導向之課程設計

- 選擇成果導向之課程設計頁面
- 配合課程內容勾選「能力指標」項目
- 完成後按上方或下方「儲存」鍵

home 課程教學 **1** 成果導向之課程設計 課程綱要及進度 評量矩陣 教科書書目清單

中原大學 資管碩一 1111 決策支援研究

請隨時儲存目前工作 **3** **✓ 儲存** **↶ 回課程列表**

請選擇層級：校

校指標	權重	能力指標(績效標準)
統整	15%	<div>2</div> <ul style="list-style-type: none"><input type="checkbox"/> 能以淺顯易懂的方式理解複雜的事物。<input type="checkbox"/> 能從零散或片段的事物中找出共同點。<input type="checkbox"/> 能運用所學，形成一套屬於自己的見解。<input type="checkbox"/> 能調整心態面對新情境。<input type="checkbox"/> 能尋求人際支持，以面對新情境。<input type="checkbox"/> 能尋求外在資源，以面對新情境。
專業	50%	<ul style="list-style-type: none"><input type="checkbox"/> 能用所學的專業知識解答相關問題。<input type="checkbox"/> 能分析專業科目之間的關聯性。<input type="checkbox"/> 能將專業知識融會貫通，統合成完整的知識。
實務	20%	<ul style="list-style-type: none"><input type="checkbox"/> 能累積從工作或生活中所獲得的新經驗。<input type="checkbox"/> 能從工作或生活中獲得新的經驗或體驗。<input type="checkbox"/> 能從工作或生活中累積的經驗中再學習。

課程綱要及進度(1/2)

- 選擇課程綱要及進度頁面
- 配合填寫每週進度欄位：課程單元目標及內容、教學法與教學活動選單(可點選上方按鍵進入選擇項目)、評量選單(可點選上方按鍵進入選擇項目)

home 課程教學目標 成果導向之課程 1 課程綱要及進度 評量矩陣 教科書書目清單

中原大學 資管碩一 1111 決策支援研究

請隨時儲存目前工作進度 ☒ 儲存

《1072新增功能：請於複製課程後，點選「匯出」下載原課程每周進度Excel資料，編組後點選「匯入」上傳資料。》

第 1 週	2 課程單元目標及內容	教學法與教學活動選單	評量選單
2022年-09月-13日			

課程綱要及進度(2/2)

- 新編寫之課程請先按「儲存」鍵，再使用「匯出excel表」功能匯出空白表格；編寫內容後，使用「匯入excel表」功能將內容上傳
- 完成後按上方或下方「儲存」鍵

home 課程教學目標 成果導向之課程設計 課程綱要及進度 評量矩陣 教科書書目清單

中原大學 資管碩一 1111 決策支援研究

請隨時儲存目前工作

4 3

《1072新增功能：請於複製課程後，點選「匯出」下載原課程每周進度Excel資料，編輯後點選「匯入」上傳資料。》

第 1 週	課程單元目標及內容	教學法與教學活動選單	評量選單
2022年-09月-13日			

評量矩陣-教師自行填寫(1/2)

- 選擇評量矩陣頁面
- 參照平時、期中、期末及其他，填寫欄位配分
- 完成後按上方或下方「儲存」鍵

home 課程教學目標 成果導向之課程設計 課程綱要及
1 評量矩陣 教科書書目清單

請隨時儲存目前工作
3 **儲存** 回課程列表 下載操作手冊 匯出excel 均攤模式

指標分類	核心能力	核心能力	核心能力	核心能力	
校能力指標	專業	統整	創新	實務	
權重	50	15	15	20	學習活動分配
評量/能力指標	專業知識能力	統整與應變能力	創新與問題解決能力	實務應用能力	刪除
Rubric	2 建立 Rubric				0
平時	作業	5	5	5	20
期中	報告	20	5	5	35
期末	報告	25	5	10	45
其他	請選擇				0
	50	15	15	20	100

評量矩陣-教師自行填寫(2/2)

- 註1：平時、期中、期末、其他項目的欄位名稱不可重複
- 註2：各「指標分類」欄位配分加總，必須符合該欄位權重，總和需為100

註1

評量/能力指標		力	能力	解決能力	力	
Rubric	建立 Rubric					0
平時	作業 ▼	5	5	5	5	20
期中	報告 ▼	20	5	5	5	35
期末	報告 ▼	25	5	5	10	45
其他	請選擇 ▼					0
		50	15	15	20	100

註2

評量矩陣-均攤模式

- 選擇均攤模式功能，自動計算各項欄位權重配分
- 輸入「評量欄位名稱」、「均攤值」
- 完成後按上方或下方「儲存」鍵



	評量	均攤值	刪除
平時	作業	20	
期中	報告	35	
期末	報告	45	
其他	請選擇		
		100	

2

3

增加平時 增加期中 增加期末 增加其它 正 儲存

教科書書目清單

- 選擇教科書書目清單頁面
- 點選「增加一行」填寫相關資訊
- 完成後按下方「儲存」鍵

home 課程教學目標 成果導向之課程設計 課程綱要及進度 評量 **1** 教科書書目清單

中原大學 資管碩專一 1102 決策支援研究

教科書 **2** 增加一行

務必輸入書本的ISBN碼，以利圖書館採購作業

書名	作者	出版年	出版商	國際書號ISBN	版次	操作
決策分析與管理	簡禎室	2005	雙葉	986-7433-38-6		X

參考書 **2** 增加一行

書名	作者	出版年	出版商	國際書號ISBN	版次	操作
自編教材						X

其他參考資料

3 儲存 回課程列表

新增中文課綱完成畫面

- 各項欄位儲存編輯完畢，課程列表各項欄位將顯示 ，評等欄位顯示 ，表示完成
- 若需修改內容，請按「編輯」修改

課程代碼	課程名稱	開課班級	學分-修別-性質-鐘點	操作					課程教學目標	成果導向之課程設計	課程綱要及進度	評量矩陣	教科書書目清單	集中排考登記	評等
MI999r	決策支援研究	資管碩專一	3/選修/半/3	 新增	 編輯	 複製	 預覽	 自我推薦							
MI392G	生產管理資訊系統	資管三甲	3/選修/半/3	 新增	 編輯	 複製	 預覽	 自我推薦							
MI311H	資訊管理專題(一)	資管三乙	2/必修/半/1	 新增	 編輯	 複製	 預覽	 自我推薦							
MI438L	決策支援與商業智慧	資管四甲	3/選修/半/3	 新增	 編輯	 複製	 預覽	 自我推薦							

新增英文課綱說明

英文課綱新增頁面

- 課綱系統之課程列表畫面，點選右上方語言別，可切換成英文版頁面
- 進入編輯課綱畫面，點選課程列表之「New」填寫課綱內容



ID	Course Name	Class	Description	Action				Objective	Basing Course Design on Learning Outcomes	Course design	A
AC106A	Story of Business-Accounting	ACB	1/選 0	New	Edit	Copy	Preview	自我推薦	×	×	×
MI540R	Decision Support Research	IMM	3/選修/半/3	New	Edit	Copy	Preview	自我推薦	×	×	×

課程教學目標 Objective

- 選擇Objective(課程教學目標)頁面
- 請填寫空白欄位部分
- 填寫完按上方或下方「Save(儲存)」鍵

1 **Objective** Basing Course Design on Learning Outcomes Course design Assessment Matrix Text Book List

CYCU ACB 1111 Story of Business- Accounting

Please save the current page 2

ID	AC106A	Instructor	PI, SHIH MING , CHEN, CHI-LIANG , CHIANG, CHANG-CHOU
Course	Story of Business- Accounting	Class	ACB
Credit	1	Required/Elective	Elective Course
One/Two Semester	One Semester	Remarks	
Type of Instruction	General	Language of instruction	Chinese
Max Class Size	60	Course Hours	1
Class Location/Time		Prerequisite	<input type="text"/>

成果導向之課程設計

Basing Course Design on Learning Outcomes

- 選擇 Basing Course Design on Learning Outcomes(成果導向之課程設計)頁面
- 配合課程內容勾選「Capability Indicator(能力指標)」項目
- 完成後按上方或下方「Save(儲存)」鍵

課程綱要及進度 Course design(1/2)

- 選擇Course design(課程綱要及進度)頁面
- 填寫每週進度欄位：課程單元目標及內容、教學法與教學活動選單(可點選上方按鍵進入選擇項目)、評量選單(可點選上方按鍵進入選擇項目)

home Objective Basing Course Design on Learning Outco **1** Course design Assessment Matrix Text Book List

CYCU IMR 1102 Decision Support Research

Please save the current state

《1072新增功能：請於複製課程後，點選「匯出」下載原課程每周進度Excel資料，編輯後點選「匯入」上傳資料。》

No. 1 Week	2 Course Objective and Content	Teaching ApproachChoice	AssessmentChoice
2022-02-26	Introduction	Lecture,	

課程綱要及進度 Course design(2/2)

- 新編寫之課程請先按「Save(儲存)」鍵，再使用「匯出excel表」功能匯出空白表格；編寫內容後，使用「匯入excel表」功能將內容上傳
- 完成後按上方或下方「Save(儲存)」鍵

home Objective Basing Course Design on Learning Outcomes **Course design** Assessment Matrix Text Book List

CYCU IMR 1102 Decision Support Research

Please save the current page **4**  Save  Return **3**  匯出 Excel  匯入 Excel

《1072新增功能：請於複製課程後，點選「匯出」下載原課程每周進度Excel資料，編輯後點選「匯入」上傳資料。》

No. 1 Week	Course Objective and Content	Teaching ApproachChoice	AssessmentChoice
2022-02-26	Introduction	Lecture,	

評量矩陣 Assessment Matrix

教師自行填寫(1/2)

- 選擇Assessment Matrix(評量矩陣)頁面
- 參照平時、期中、期末及其他，填寫欄位配分
- 完成後按上方或下方「Save(儲存)」鍵

home Objective Basing Course Design on Learning Outcomes Course des **1** **Assessment Matrix** Text Book List

Please save the current page **3** **Save** ReturnList Download Operation Manual 匯出excel 均攤模式

Indicator Classification		Professional	Professional	Professional	Professional		
School Capability Indicator		Core ability	Integration and Crisis Management	Innovation and Problem-solving	Practical Application	Subtotal	Delete
	Weight	50	15	15	20		
	Capability Indicator / Assessment	Core ability	Integration and Crisis Management	Innovation and Problem-solving	Practical Application		
Rubric	2 建立 Rubric					0	
In class performance	Assignm ▼	5	5	5	5	20	
Midterm	Report ▼	20	5	5	5	35	
Final	Report ▼	25	5	5	10	45	
Others	Choose ▼					0	
		50	15	15	20	100	

評量矩陣 Assessment Matrix

教師自行填寫(2/2)

- 註1：平時、期中、期末、其他項目的欄位名稱不可重複
- 註2：各「指標分類」欄位配分加總，必須符合該欄位權重，總和需為100

註1

Rubric	建立 Rubric					0
In class performance	Assignm ▼	5	5	5	5	20
Midterm	Report ▼	20	5	5	5	35
Final	Report ▼	25	5	5	10	45
Others	Choose ▼					0
		50	15	15	20	100

註2

評量矩陣 Assessment Matrix-均攤模式

- 選擇均攤模式功能，自動計算各項欄位權重配分
- 輸入「評量欄位名稱」、「均攤值」
- 完成後按上方或下方「Save(儲存)」鍵



	評量	均攤值	刪除
In class performance	Assignm ▾	20	
Midterm	Report ▾	35	
Final	Report ▾	45	
Others	Choose ▾		
		100	

Append Peacetime Append Mid-Term Append Final Append Other 正

Save

教科書書目清單 Text Book List

- 選擇Text Book List(教科書書目清單)頁面
- 點選「增加一行」填寫相關資訊
- 完成後按下方「Save(儲存)」鍵

home Objective Basing Course Design on Learning Outcomes Course design Assessment M **1** Text Book List

CYCU IMR 1102 Decision Support Research—

Inquiry on teaching resources **2** Add another column

務必輸入書本的ISBN碼，以利圖書館採購作業

Book Title	Author	Publication Year	Publisher	ISBN	Edition	Action
決策分析與管理	簡禎富	2005	雙葉	986-7433-38-6		<input type="button" value="x"/>
						<input type="button" value="x"/>

Inquiry on reference books **2** Add another column

Book Title	Author	Publication Year	Publisher	ISBN	Edition	Action
自編教材						<input type="button" value="x"/>

Additional Reference Material

3

新增英文課綱完成畫面

- 各項欄位儲存編輯完畢，課程列表各項欄位將顯示 ，評等欄位顯示 ，表示完成
- 若需修改內容，請按「Edit(編輯)」修改

Action					Objective	Basing Course Design on Learning Outcomes	Course design	Assessment Matrix	Text Book List	Exam Schedule	評等
 New	 Edit	 Copy	 Preview	 自我推薦							
 New	 Edit	 Copy	 Preview	 自我推薦							
 New	 Edit	 Copy	 Preview	 自我推薦							
 New	 Edit	 Copy	 Preview	 自我推薦							